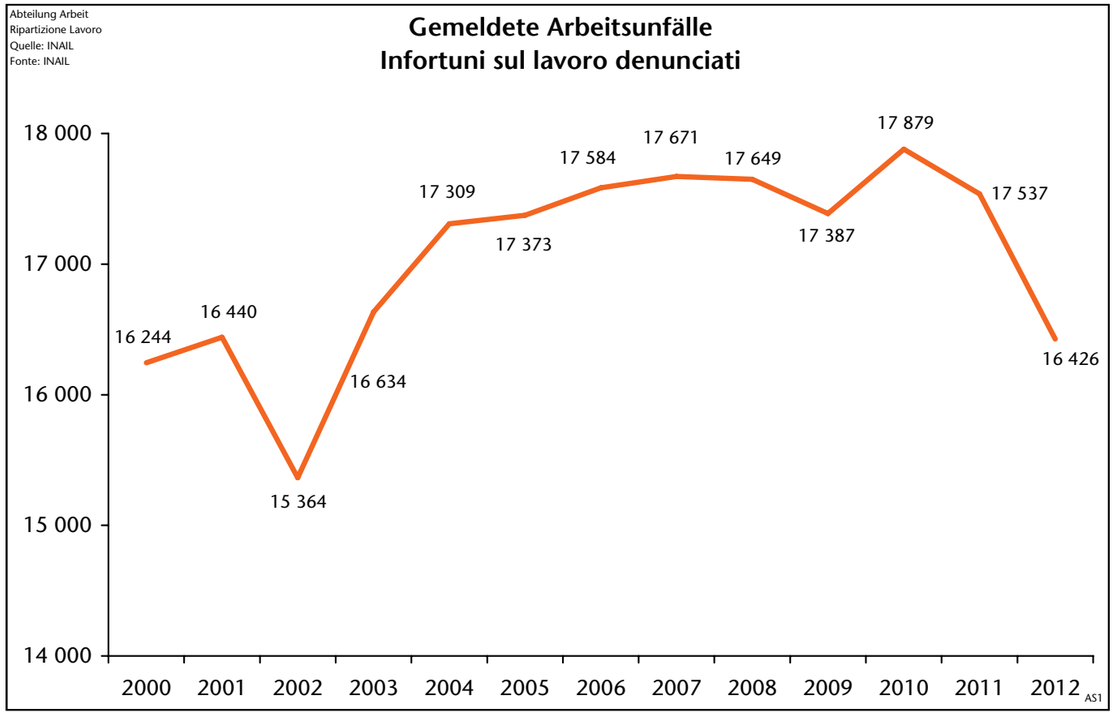
Abteilung Arbeit
Ripartizione Lavoro
Quelle: INAIL
Fonte: INAIL
Gemeldete Arbeitsunfälle
Infortuni sul lavoro denunciati
18 000
17 000
16 000
15 000
14 000
16 244
16 440
15 364
16 634
17 309
17 373
17 584
17 671
17 649
17 387
17 879
17 537
16 426
2000
2001
2002
2003
2004
2005
2006
2007
2008
2009
2010
2011
2012
AS1

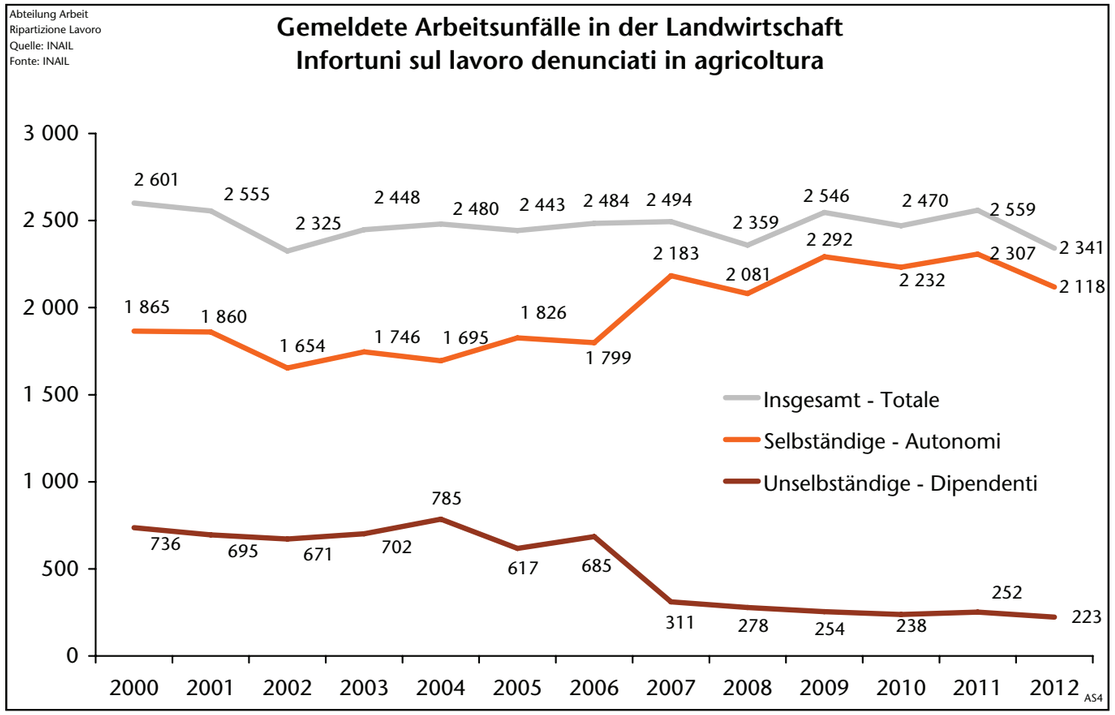
Abteilung Arbeit
Ripartizione Lavoro
Quelle: INAIL
Fonte: INAIL
Gemeldete Arbeitsunfälle in der Landwirtschaft
Infortuni sul lavoro denunciati in agricoltura
3 000
2 500
2 000
1 500
1 000
500
0
2 601
2 555
2 325
2 448
2 480
2 443
2 484
2 494
2 359
2 546
2 470
2 559
2 341
1 865
1 860
1 654
1 746
1 695
1 826
1 799
2 183
2 081
2 292
2 232
2 307
2 118
736
695
671
702
785
617
685
311
278
254
238
252
223
Insgesamt - Totale
Selbständige - Autonomi
Unselbständige - Dipendenti
2000
2001
2002
2003
2004
2005
2006
2007
2008
2009
2010
2011
2012
AS4

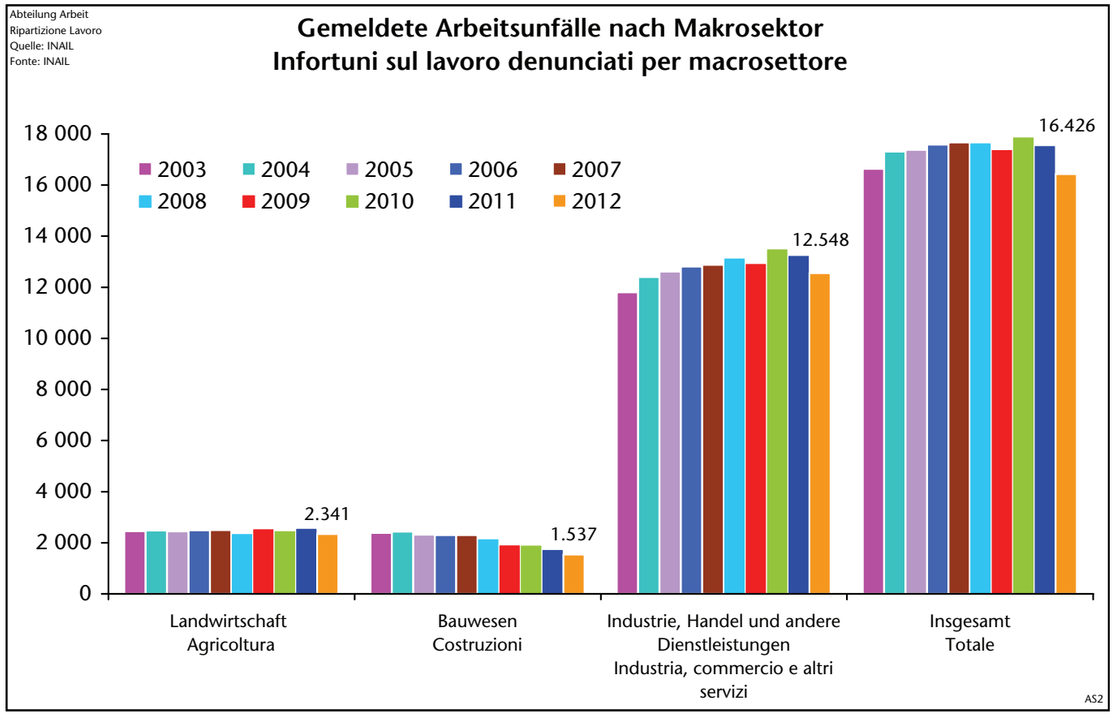
Abteilung Arbeit
Ripartizione Lavoro
Quelle: INAIL
Fonte: INAIL
Gemeldete Arbeitsunfälle nach Makrosektor
Infortuni sul lavoro denunciati per macrosettore
18 000
16 000
14 000
12 000
10 000
8 000
6 000
4 000
2 000
0
2003
2004
2005
2006
2007
2008
2009
2010
2011
2012
2.341
1.537
12.548
16.426
Landwirtschaft
Agricoltura
Bauwesen
Costruzioni
Industrie, Handel und andere Dienstleistungen
Industria, commercio e altri servizi
Insgesamt
Totale
AS2

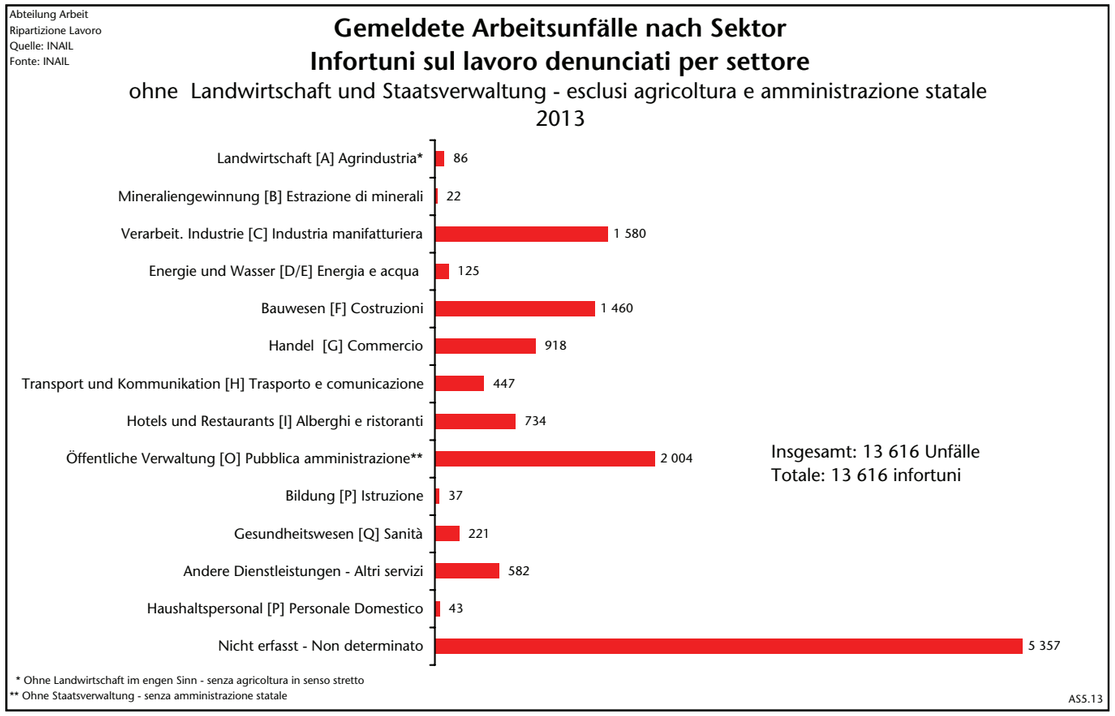
Abteilung Arbeit
Ripartizione Lavoro
Quelle: INAIL
Fonte: INAIL
Gemeldete Arbeitsunfälle nach Sektor
Infortuni sul lavoro denunciati per settore
ohne Landwirtschaft und Staatsverwaltung - esclusi agricoltura e amministrazione statale
2013
Landwirtschaft [A] Agrindustria* 86
Mineraliengewinnung [B] Estrazione di minerali 22
Verarbeit. Industrie [C] Industria manifatturiera 1 580
Energie und Wasser [D/E] Energia e acqua 125
Bauwesen [F] Costruzioni 1 460
Handel [G] Commercio 918
Transport und Kommunikation [H] Trasporto e comunicazione 447
Hotels und Restaurants [I] Alberghi e ristoranti 734
Öffentliche Verwaltung [O] Pubblica amministrazione** 2 004
Bildung [P] Istruzione 37
Gesundheitswesen [Q] Sanità 221
Andere Dienstleistungen - Altri servizi 582
Haushaltspersonal [P] Personale Domestico 43
Nicht erfasst - Non determinato 5 357
Insgesamt: 13 616 Unfälle
Totale: 13 616 infortuni
* Ohne Landwirtschaft im engen Sinn - senza agricoltura in senso stretto
** Ohne Staatsverwaltung - senza amministrazione statale
AS5.13

Abteilung Arbeit
Ripartizione Lavoro
Quelle: INAIL
Fonte: INAIL

Gemeldete tödliche Arbeitsunfälle
Infortuni mortali sul lavoro denunciati

in den Sektoren Industrie, Handel und andere Dienstleistungen
nei settori industria, commercio e altri servizi

Abteilung Arbeit
Ripartizione Lavoro
Quelle: INAIL
Fonte: INAIL

Gemeldete Berufskrankheiten
Malattie professionali denunciate

in den Sektoren Industrie, Handel und andere Dienstleistungen
nei settori industria, commercio e altri servizi

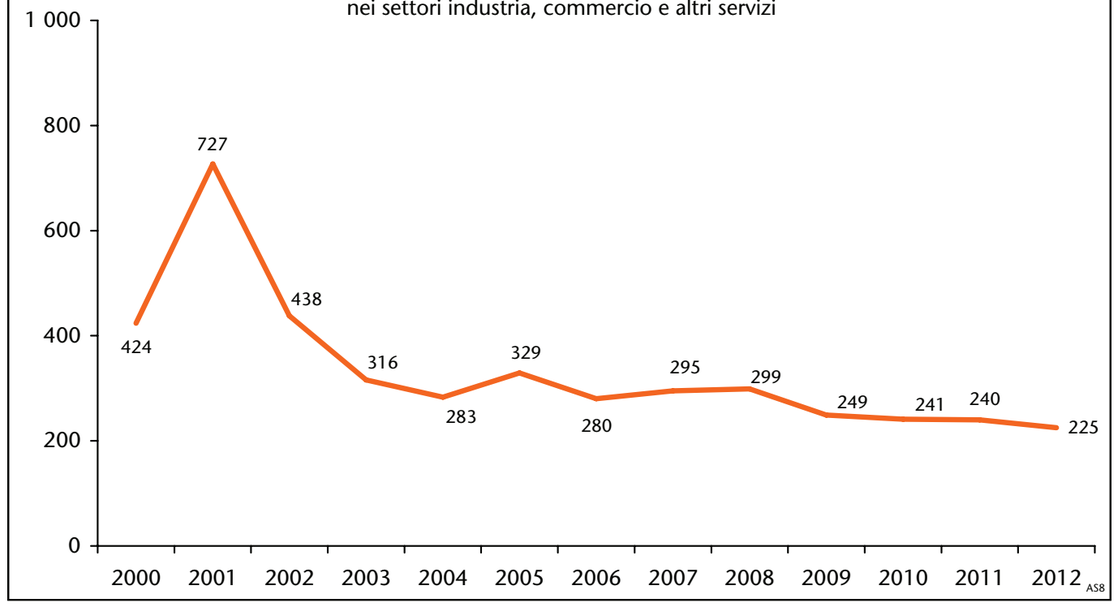

Abteilung Arbeit
Ripartizione Lavoro
Quelle: Arbeitsinspektorat
Fonte: Ispettorato del lavoro

Arbeitsunfalluntersuchungen nach Ursache
Inchieste per infortunio sul lavoro per causa

2014

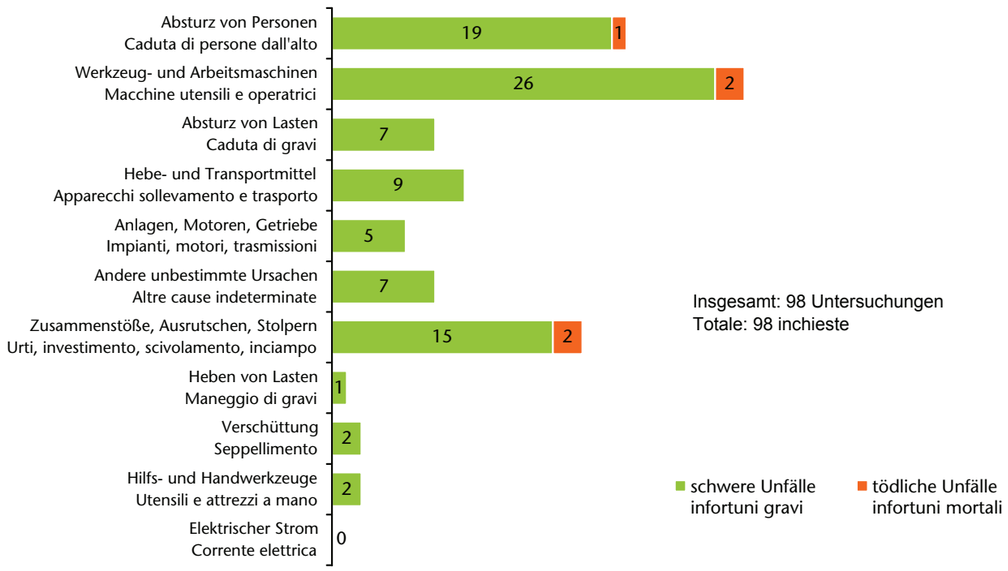

Abteilung Arbeit
Ripartizione Lavoro
Quelle: Arbeitsinspektorat
Fonte: Ispettorato del lavoro

Festgestellte Unregelmäßigkeiten
Principali violazioni accertate
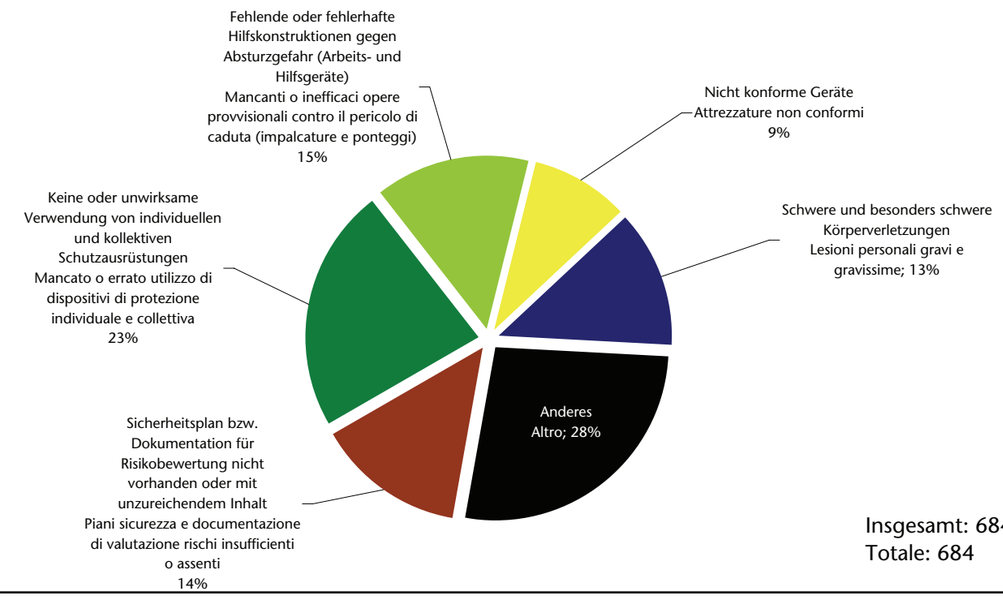
2014